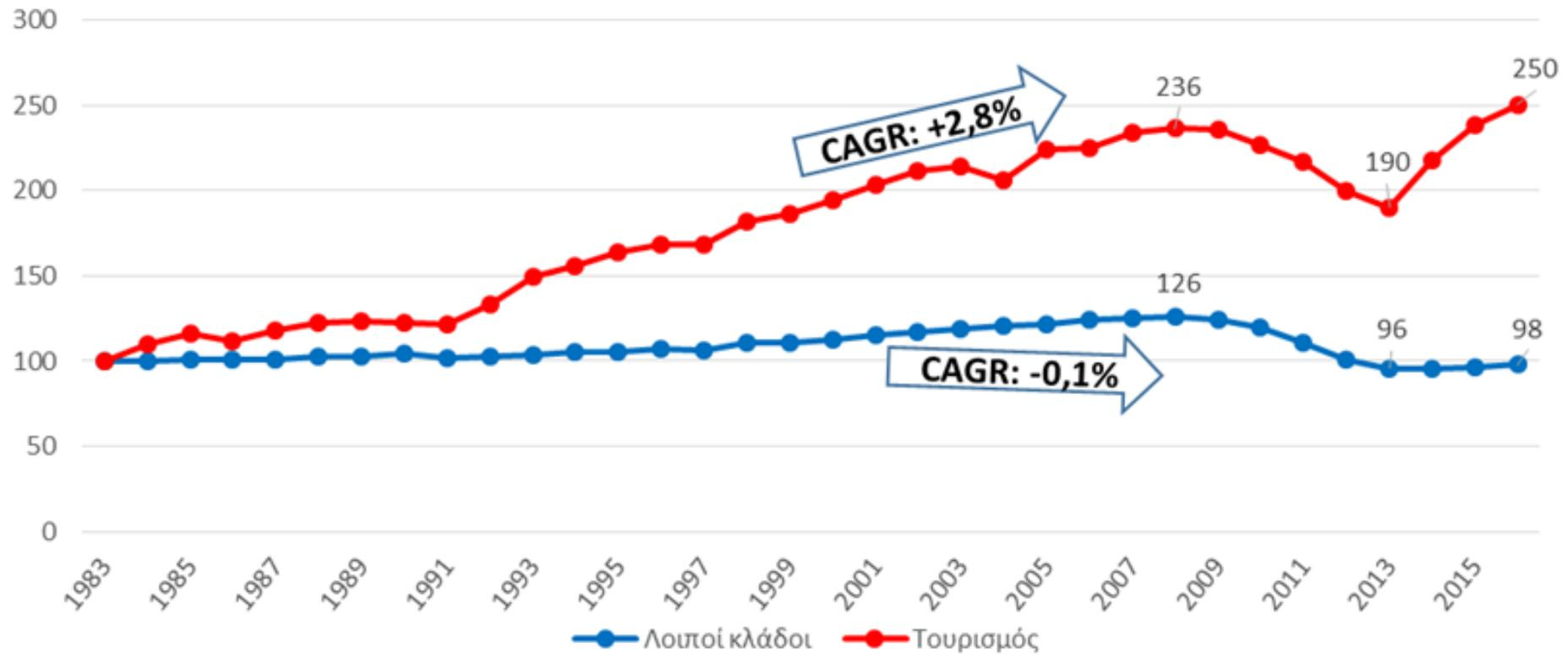
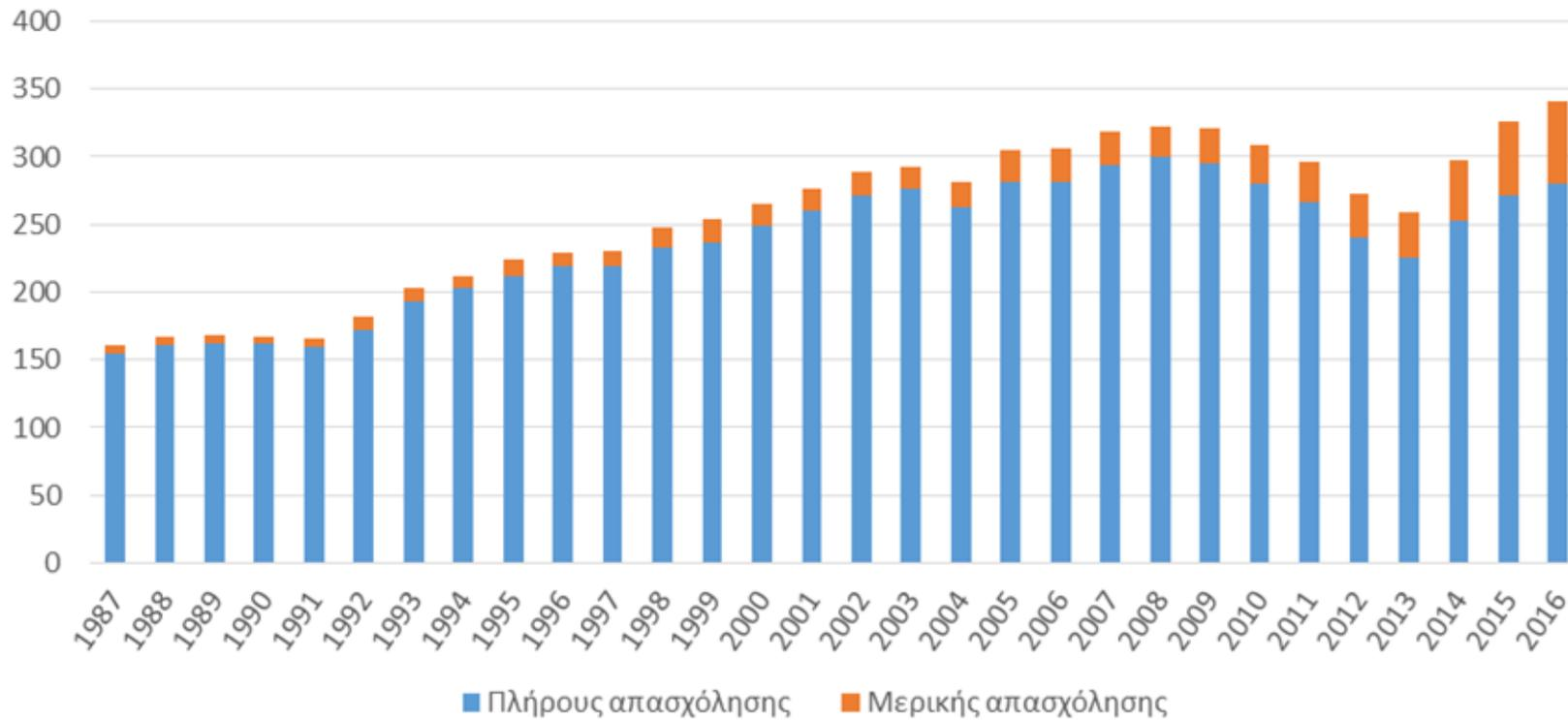


Εξέλιξη απασχόλησης στον τουρισμό και στους λοιπούς κλάδους (1983=100)



Πηγή: Έρευνα Εργατικού Δυναμικού ΕΛΣΤΑΤ - Επεξεργασία: SETE Intelligence

Εξέλιξη της πλήρους και μερικής απασχόλησης στον τουρισμό ('000)



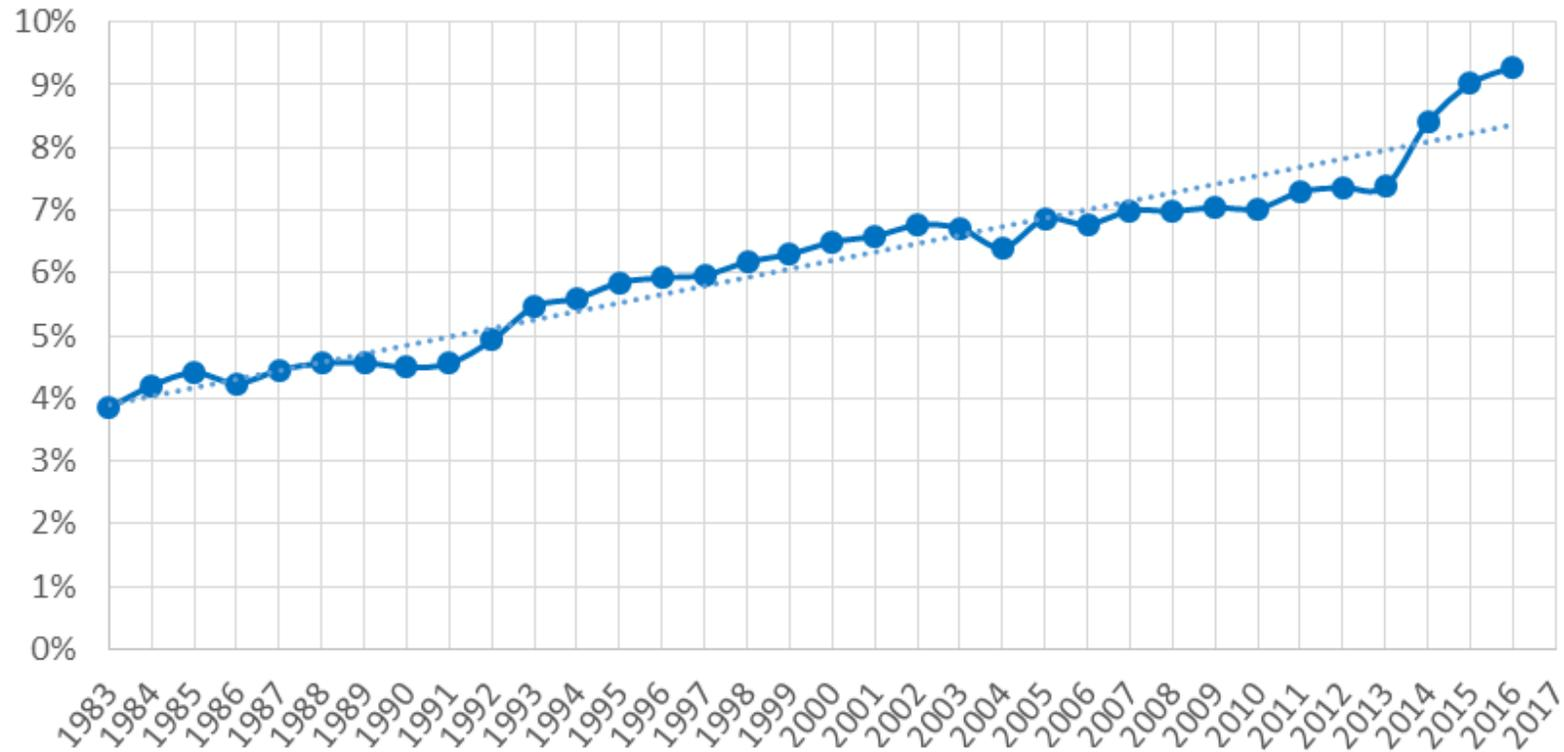
Πηγή: Έρευνα Εργατικού Δυναμικού ΕΛΣΤΑΤ - Επεξεργασία: SETE Intelligence

SETE

INTELLIGENCE

Μακροχρόνιες τάσεις (1983–2016) απασχόλησης στον Τουρισμό και στους λοιπούς Κλάδους της ελληνικής οικονομίας

% Απασχόληση στον τουρισμό επί του συνόλου



Πηγή: Έρευνα Εργατικού Δυναμικού ΕΛΣΤΑΤ - Επεξεργασία: SETE Intelligence

Μακροχρόνιες τάσεις (1983–2016) απασχόλησης στον Τουρισμό και στους λοιπούς Κλάδους της ελληνικής οικονομίας

SETE

INTELLIGENCE

Τop 5 κλάδοι Οικονομικής Δραστηριότητας με βάση την απασχόληση

2016 Q3

Χονδρικό και Λιανικό Εμπόριο, επισκευή μηχανοκίνητων οχημάτων	17,8%
Γεωργία, Δασοκομία και Αλιεία	12,2%
Δραστηριότητες υπηρεσιών παροχής καταλύματος και εστίασης	10,2%
Μεταποίηση	9,5%
Δημόσια Διοίκηση και Άμυνα & Υποχρεωτική Κοινωνική Ασφάλιση	8,9%

Πηγή: Έρευνα Εργατικού Δυναμικού ΕΛΣΤΑΤ -
Επεξεργασία: SETE Intelligence